



Økonomi og ledelse, Planter

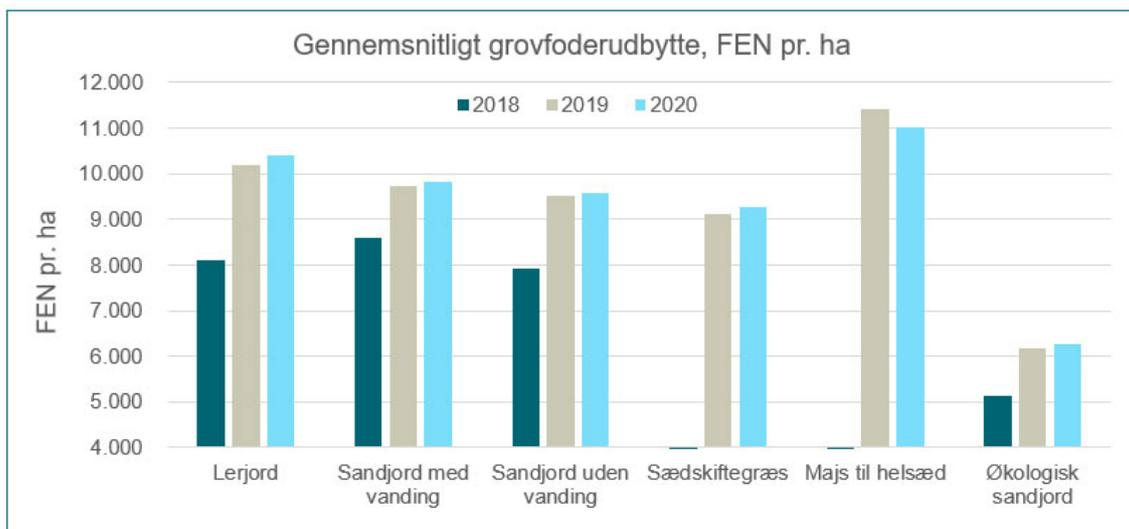
## Fremstillingspriser grovfoder 2020

På baggrund af udbytter og omkostninger fra Business Check 2020 er der beregnet fremstillingspriser på grovfoder.

Analyse | 27. maj 2021

Udbyttet fra grovfoder var i 2020 som gennemsnit på et tilfredsstillende niveau, og høst af grovfoderet var for de fleste uproblematisk, og det smittede også af på omkostningerne.

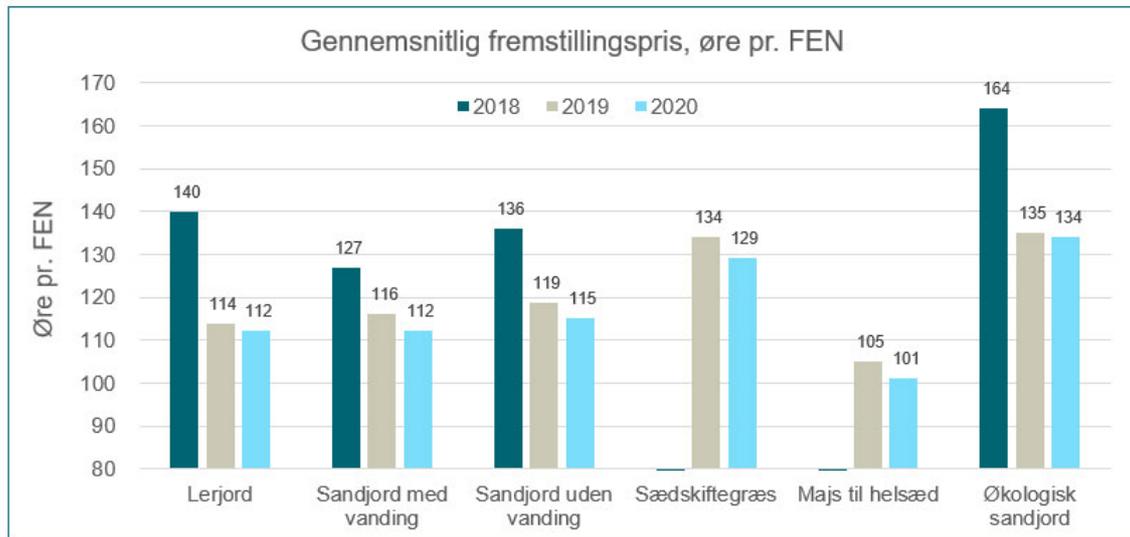
I figur 1 vises udbyttene for grovfoder i perioden fra 2018 til 2020, og de er for alle driftsgrene med undtagelse af majshelsæd i 2020 over niveauet for 2019. Igen i år er det muligt at inkludere separate driftsgrensopgørelser for majshelsæd og sædskiftegræs i analyserne.



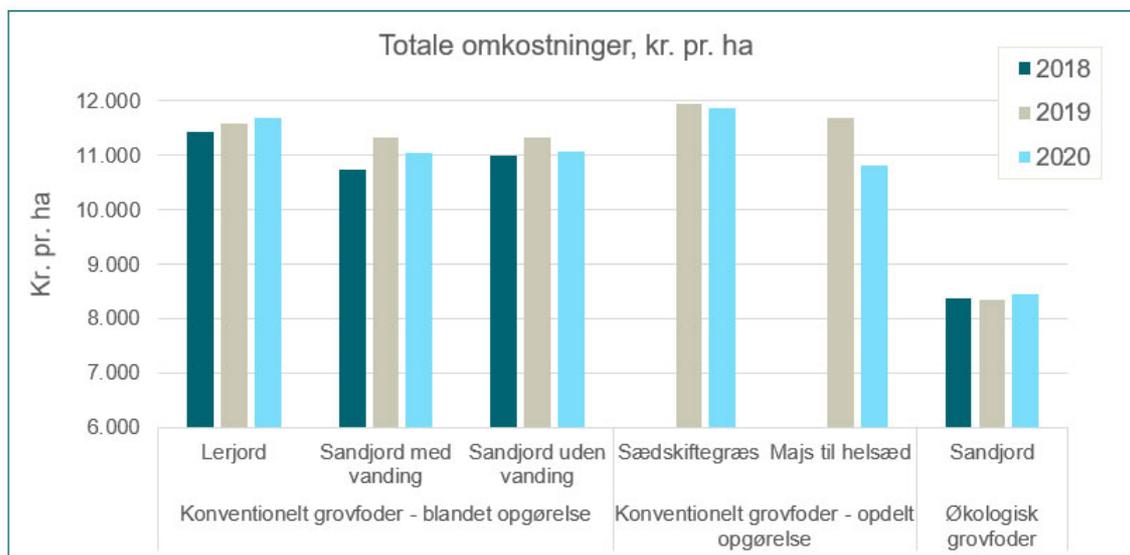
Figur 1. Gennemsnitlige udbytter fra Business Check for grovfoder i 2018, 2019 og 2020 fordelt på jordtype og bedriftstyper og på afgrødetyper majshelsæd og sædskiftegræs.

Figur 2 viser udbyttene af afgørende effekt på fremstillingsprisen på grovfoder. Fremstillingspriserne er omvendt proportionale med udbytterne, idet omkostningerne kan deles ud på flere foderenheder. Er der udsving i omkostningerne, har dette også indflydelse på fremstillingsprisen, hvilket bl.a. ses af fremstillingsprisen på majshelsæd. På trods af et fald i udbyttet er omkostningerne reduceret så meget, at fremstillingsprisen alligevel falder, illustreret i figur 3 med faldet i omkostninger på især majshelsæden. Faldet i omkostningerne generelt skyldes formodentlig en problemfri høst af majs i 2020 set i forhold til en mere problematisk høst i 2019, og det slår naturligvis mest igennem på


 tsgrenen for majshelsæd.



Figur 2. Gennemsnitlige fremstillingspriser på grovfoder i 2018, 2019 og 2020 fordelt på jordtype og bedriftstyper og på majs-helsæd og sædskiftegræs.

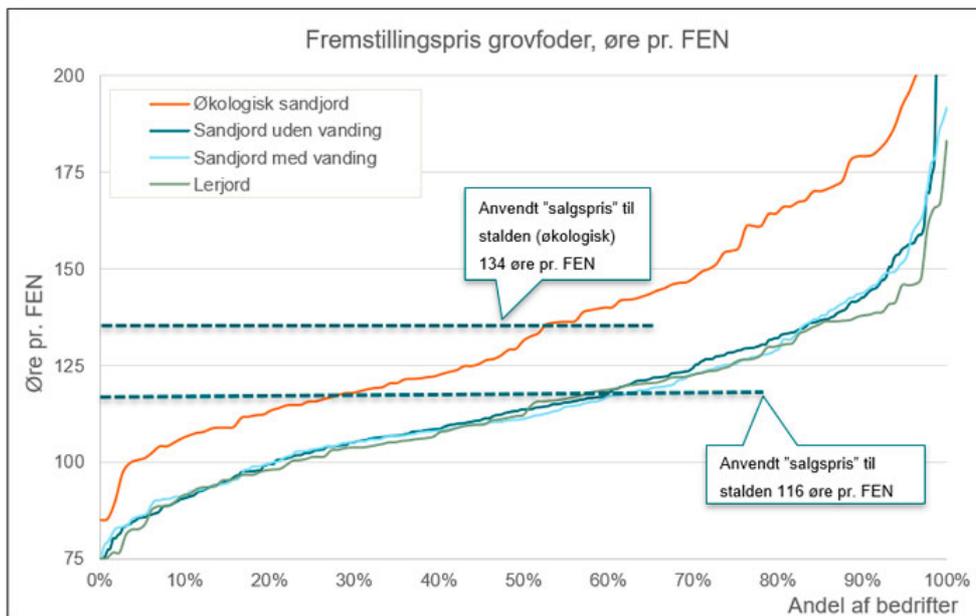


Figur 3. Totale omkostninger for grovfoder i 2018, 2019 og 2020 fordelt på jordtype og bedriftstyper og på majs-helsæd og sædskiftegræs.

Der ses således yderligere et fald i fremstillingspriserne. De gennemsnitlige fremstillingspriser fremgår af figur 2. De indikerer, at 2020 har været et meget godt år for grovfoderproduktionen, som endda for alle driftsgrene har realiseret et positivt resultat.

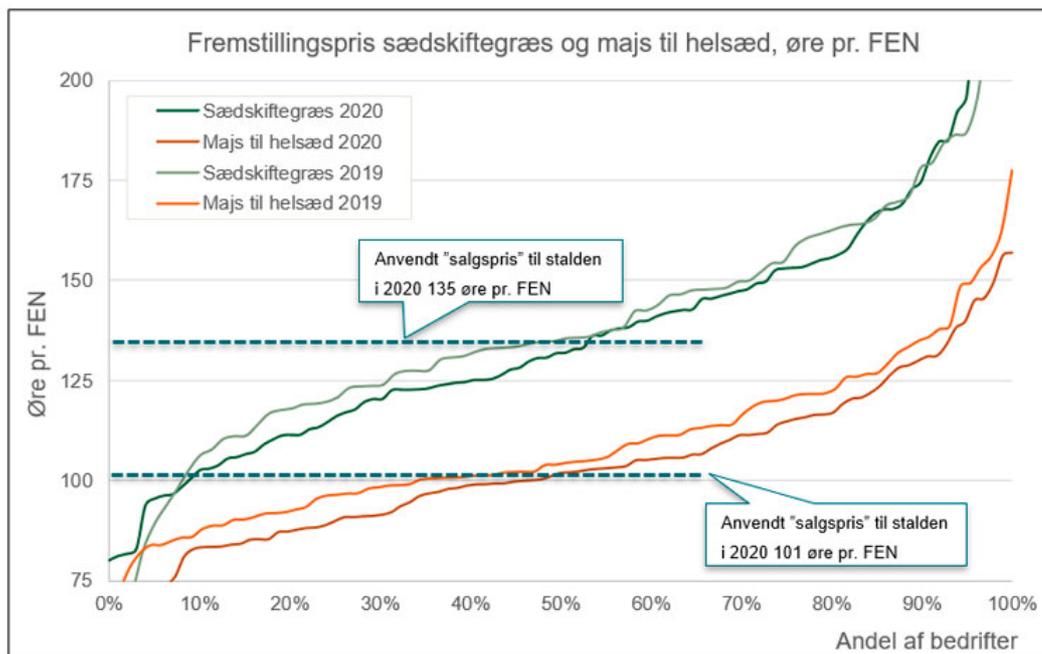
Figur 4 viser den store spredning i fremstillingsprisen på grovfoder, og at omkring 60 pct. af de konventionelle bedrifter har en fremstillingspris under "salgsprisen" til stalden, hvor det gælder for halvdelen af de økologiske bedrifter. Sammenhængen mellem de anbefalede overførselspriser og realiserede fremstillingspriser er generelt god.





Figur 4. Spredningen i fremstillingsprisen på grovfoder 2020.

I 2020 er det som nævnt igen muligt at beregne "isolerede" fremstillingspriser på majs til helsæd og sædskiftegræs hver for sig, og ikke som tidligere med majshelsæd, sædskiftegræs og andet blandet sammen. Fremstillingspriserne for majshelsæd og sædskiftegræs viser i figur 5 tydeligt, at majshelsæd har den laveste fremstillingspris af de to, og at de begge er faldet i forhold til 2019. Udbyttet fra majshelsæd er størst, og omkostningerne er samlet set også lavest, og det slår igennem på fremstillingspriserne, der i 2020 er 101 øre pr. FEN for majshelsæd og 129 øre pr. FEN for sædskiftegræs.



Figur 5. Spredningen i fremstillingspriserne på majshelsæd og sædskiftegræs i 2019 og 2020.

**Emneord**

[Business Check](#)

[Økonomiske nøgletal](#)



## Tema: Business Check - sæt fokus på bedriftens økonomi

Med Business Check kan du sammenligne dine nøgletal med andre landmænds, så du får viden om, hvilke nøgletal du kan forbedre, og hvor du klarer dig godt. På dette site finder du de nyeste Business Check for alle driftsgrene, ligesom du får inspiration til...

## Vil du vide mere?



### Ove Lund

Seniorkonsulent

SEGES

[ovl@seges.dk](mailto:ovl@seges.dk)

+45 8740 5479

## Støttet af

Promilleafgiftsfonden for landbrug

Landbrug & Fødevarer F.m.b.A. SEGES

Tlf. 87 40 50 00

Agro Food Park 15

Fax. 87 40 50 10

8200 Aarhus N

Email [info@seges.dk](mailto:info@seges.dk)

